






# KASTAN ENSCHULE



GGG Obergemeinde | Stadt Hennef




# Lernen mit der Maus



*Zertifikatsstufe 1*

## Mediennutzung in den Grundschulen der Stadt Hennef

# Lernen mit der Maus



*Zertifikatsstufe 1*

## Kompetenzerwartungen


## in den neuen Lehrplänen der Grundschule

Sachunterricht: Bereich: Zeit und Kultur

Schwerpunkte: Medien als Informationsmittel und  
Mediennutzung

- Recherchieren
- Kommunizieren
- Produzieren
- Präsentieren

# Lernen mit der Maus



*Zertifikatsstufe 1*

## Ausstattung

Hardware:

In jedem Klassenraum 2 PCs.

Im PC-Raum/Selbstlernzentrum bis zu 9 PCs sowie Laserdrucker.

Alle miteinander vernetzt und mit Internetzugang.


Mobile Präsentationseinheiten mit Laptops und Beamer.

Mehrere Digitalkameras

Software:

Office-Paket, Lernprogramme, antolin, Ulead, Homepage-Programm

# Lernen mit der Maus




*Zertifikatsstufe 1*

## Einsatz

In der Schuleingangsphase:  
Hauptsächlich Lernprogramme  
Antolin

In Klasse 3 und 4:  
Weiterhin Lernprogramme und antolin  
Umgang mit dem Textverarbeitungsprogramm Word, mit Power Point  
Umgang mit anderen Programmen wie z.B. Photo Impact, Video Editor  
Nutzung des Internets für Recherche und Kommunikation

# Lernen mit der Maus



*Zertifikatsstufe 1*

## Unterrichtsverteilung

In allen Unterrichtsstunden und –fächern als selbstverständliches Medium zum Recherchieren, Produzieren, Kommunizieren, Präsentieren

Regelmäßig als extra „PC-Stunde“ im PC-Raum/Selbstlernzentrum

Zusätzlich besonders im Sachkunde- und Kunstunterricht

In AGs (Schülerzeitung, homepage, Pausenradio...)

# Zertifizierung für die Kinder



## Lernen mit der Maus



### URKUNDE

für



Du hast Grundkompetenzen / erweiterte Kompetenzen im Umgang mit dem Computer erworben.  
Dafür wird dir diese Urkunde verliehen!



Klaus Pipke  
Bürgermeister  
Hennef, den

# Zertifizierung für die Kinder

**HMkM**  
Hennefer Medien  
Kompetenz Modell



Hennef, den

Klassenlehrer/in




## Lernen mit der Maus

### Computerpass

Zertifikatsstufe 1

für





# Lernen mit der Maus




HMkM  
Hennefer Medien- Kompetenz  
Modell

Liebe(r) .....,

Du hast in diesem Schuljahr viele Kenntnisse am Computer erworben.  
Aus der Übersicht kannst du ersehen, was du bereits beherrschst:

G = Grundkompetenzen E= erweiterte Kompetenzen



	„Allgemeines“	
G	die Teile einer Computeranlage benennen	
G	mit der rechten Maustaste umgehen	
G	mit der Tastatur umgehen	
G	die wichtigsten Tasten und deren Aufgabe benennen	
G	CD und USB-Stick korrekt handhaben	
G	den Desktop mit den wichtigsten Symbolen verstehen	
G	Programme über Symbole / START öffnen	
G	Fenster verkleinern und vergrößern	
G	die Laufwerksbuchstaben verstehen und zuordnen	
G	Eine Datei auf Festplatte und USB-Stick speichern	
G	Eine Datei o. einen Text ausdrucken	
G	Ordner im Explorer anlegen	
G	Dateien u. Ordner suchen, öffnen, löschen, umbenennen	
E	Fenster nebeneinander anordnen und verschieben	



	„Arbeiten mit Programmen“	
G	<b>die folgenden Programme selbstständig benutzen:</b> <input type="checkbox"/> Antolin <input type="checkbox"/> Mathepirat <input type="checkbox"/> PowerPoint <input type="checkbox"/> Ulead Photo Impact <input type="checkbox"/> schuleigene Lernprogramme <ul style="list-style-type: none"> <li>Lernwerkstatt</li> <li>Blitzrechnen</li> <li>Lesen 2000</li> <li>Denken und Rechnen</li> <li>Duden</li> <li>.....</li> <li>.....</li> <li>.....</li> <li>.....</li> </ul> <input type="checkbox"/> Ulead Video Editor <input type="checkbox"/> MindManager <input type="checkbox"/> Audacity	
E	Informationen in Lernsoftware finden	


	„Erstellen von Texten mit WORD“	
G	Schriftgröße / Schrifttyp / Schriftfarbe / Schriftschnitt (fett, normal, schräg) einstellen	
G	nicht druckbare Zeichen einblenden	
G	eine Seite (Hoch- / Querformat; DIN A 4 / 5; Einstellen Seitenrand) einrichten	
G	Textstücke mit Maus und Tastatur markieren	
G	Textstücke verbessern / löschen / ausschneiden / kopieren / einfügen / ausrichten	
G	Fehler mittels Rechtschreibprüfung verbessern	
G	Grafiken, Bilder und Cliparts einfügen	
G	Texte mittels WordArt gestalten	
E	Textstücke durch Schatten, Rahmen hervorheben	
E	wichtige Tastenkombinationen benutzen	
E	Sonderzeichen und Symbole einfügen	
E	Nummerierung und Aufzählungszeichen einfügen	
E	Tabellen einfügen	
E	eigene Arbeiten anschaulich gestalten (z.B. durch Nutzung eines Malprogramms)	

Zertifikatsstufe 1

	„Umgang mit dem Internet“	
G	die wichtigsten Grundbegriffe zum Internet erklären	
G	das Internet aufrufen und verlassen	
G	Informationen durch Nutzung von Suchmaschinen und Links für Kids finden	
G	eine e-Mail schreiben / versenden / lesen	
G	Texte, Bilder u. Grafiken aus dem Internet kopieren	
E	eine Homepage (z.B. mittels Primolo) herstellen	



# Lernen mit der Maus




Hennefer Medien- Kompetenz  
Modell

*Zertifikatsstufe 1*

**Sie sind herzlich eingeladen uns vor Ort  
zu besuchen!**

# Lernen mit der Maus



Hennefer Medien- Kompetenz  
Modell

*Zertifikatsstufe 1*

**Vielen Dank für Ihre Aufmerksamkeit!**